Std. 5 - Week 1

ગુજરાતી

(q)	<u> </u>
	3 * 3···

• 'હું લખું'... વિભાગમાં શરૂઆતમાં અનુલેખનની પ્રવૃત્તિઓ આપવામાં આવી છે, સાથેસાથે શ્રુતલેખનની પ્રવૃત્તિ પણ આપવામાં આવી છે. શ્રુતલેખનની પ્રવૃત્તિ શિક્ષક અથવા પરિવારના સભ્યો દ્વારા કરાવવી.

ચિત્ર જોઈને તેને વિશે લેખન કરવાની પ્રવૃત્તિ પણ અહીં સામેલ કરેલ છે, આ ઉપરાંત પત્રલેખન, જોડકણાંલેખન, કવિતાલેખન જેવાં લેખનોનો પણ સમાવેશ કરેલ છે.

આ બધી જ લેખનની પ્રવૃત્તિઓ વિદ્યાર્થી યોગ્ય રીતે કરે તે માટે શિક્ષકે અથવા વાલીએ જરૂરી પૂર્વસૂચનાઓ આપવી અને સાથેસાથે યોગ્ય માર્ગદર્શન આપવું.

પ્રશ્ન-૧	નીચેનાં	વાક્યોનં	અનુલેખન	કરો.
/ * · ·		-003 -00, 6	- 0, 5 - 0 0 0	J (0.

પ્રશ્ન-૧	નાચન	ા વાક્યાનુ અનુલખન કરા.
	(٩)	મેહુલ અને મિલિ ઘરની સફાઈ કરે છે.
	જ.	
	(ε)	કાચી કેરી ખાટી લાગે છે.
	જ.	
	(3)	આપણને આપણા રાષ્ટ્રધ્વજ પ્રત્યે ગૌરવ હોવું જોઈએ.
	જ.	
	(४)	વિખ્યાત યાત્રાધામ દ્વારકા દરિયાકાંઠે આવેલું છે.
	જ.	
	(૫)	કોરોના વાઈરસે વિશ્વભરમાં હાહાકાર મચાવ્યો છે.
	જ.	
પ્રશ્ન-૨	ટી.વી.	ના સમાચાર જોઈને તમે સાંભળેલા શબ્દો લખો.
પ્રશ્ન-૩	ગોળ :	આકાર ધરાવતી વસ્તુઓનાં નામ લખો. ————————————————————————————————————
		ી વસ્તુઓનાં નામ :,,,
		One 1

	ઉદાહરણ : સાગર સ્ટેશનરી
•	ચિત્ર જોઈને તેના વિશે લખો.

Two

2

પ્રશ્ન-દ ચિત્રો જોઈ વાર્તા બનાવો. પ્લાસ્ટિકની વસ્તુઓનાં નામ :			
	પ્રશ્ન-૬	ચિત્રો જોઈ વાર્તા બનાવો.	
			ことがきながれ
			$\overline{}$











	. `					
સગીતના	સાધના	:	,	,	,	,

4 Four





પ્રશ્ન-૭ ઉદાહરણ મુજબ વાક્ય બનાવો.

٩.	ખારું	મીઠું	સફેદ
૨.	વરસાદ	નિયમિત	દુકાળ
з.	વિમાન	ટાવર	મોબાઈલ
٧.	થાળી	જન્મદિવસ	પેંડા
પ.	જંગલ	સિંહ	પાણી
ε.	માછલી	આકાશ	તળાવ

ઉદાહરણ : (૧)	<u>માઠુ, સફદ</u> તમજ ખારુ હાય છ.
(ε)	

(2)		
(3)		

રંગનાં નામ :	,	,	,	
Five				5

	(X) _				
	(ų) –				
પ્રશ્ન-૮	કૌંસમાં આપેલ શબ્દો	નો ઉપયોગ કરી ખાલી જગ્યા પૂર્ણ કરો અને વાર્તા વાંચો.			
	(રહેતું, તરસ, હતું, કદરૂપા, શિંગડાં, પા	ાતિબિંબ, નદી, નજર, રૂપાળાં, શરમ, શિકારી, નારાજ, ક ક, સાબર)	ઝાડી, જંગલ, હુમલો, મથામણ		
	એક જંગલ	તેમાં એક સાબર	હતું. તેને ખૂબ		
		લાગી હતી. પાણીની શોધ કરતાં કરતાં તે	કિનારે પહોંચ્યું. પાર્શ		
	પીતાંપીતાં પાણીમાં પ	તાનું જોયું.			
	પોતા નાં _ -	શિંગડાં જોઈ ભગવાનનો	માન્યો. પગ તરફ		
		ગઈ. પાતળા પગનો અફસોસ વ્યક્ત કર્યો અને	નો અનુભવ કર્યો		
	અને ભગવાનથી	થઈ ગયું.			
	એટલામાં	કૂતરાઓનો અવાજ સાંભળ્યો. સાબ	તરફ		
	ભાગ્યું. દોડતાં-દોડત	જંગલની માં તેનાં શિંગડાં ભરા	ઈ ગયાં. શિંગડાં કાઢવા ખૂબ		
	કરી પણ નિષ્ફળતા મળી એટલામાં કૂતરા આવી ગયા અને સાબર પર				
	કર્યો.				
	મરતાં મર	ાાં બોલ્યું ''રૂપાળાં	એ દગો દીધો પણ		
		પગ ઉપયોગી થયા.			
પ્રશ્ન-૯	પત્રલેખન				
	તમને વેકેશનમાં થયેલ	કોઈ એક અનુભવને વર્શવતો પત્ર તમારા શિક્ષકને લખો.			
		નામ :			
		સરનામું :			
		 તારીખ :			
	ઈલેક્ટ્રિક સાધનોનાં	ામ :,,	,		
6			Six		

આદરણીય ગુરુજી	
નમસ્તે,	
તમે મજામાં હશો, હું અહીં મજામાં છું.	
આ વેકેશનમાં હું	
	િલ.
	આપનો આજ્ઞાંકિત વિદ્યાથી
.૦તમે જે રીતે વાતો કરો છો તેમ શાકભાજી વાતો કરે તેવા સંવાદો લખો.	આપનો આજ્ઞાંકિત વિદ્યાથી
oતમે જે રીતે વાતો કરો છો તેમ શાકભાજી વાતો કરે તેવા સંવાદો લખો. (દૂધી, રીંગણ, ફુલાવર, ટામેટાં, બટાટા, ગવાર, ચોળી, વાલોળ)	આપનો આજ્ઞાંકિત વિદ્યાથી
	આપનો આજ્ઞાંકિત વિદ્યાથી

	ખેતીના સાધનોના					
ા ૨	તમને આવડતી કો	ાઇ એક કવિતા	લખો અને તમા	રા પરિવારના સ	ાભ્યોને સંભળાવો	•

 મરી-મસાલાનાં નામ :	 	

9

સંખ્યાજ્ઞાન

- સંખ્યાજ્ઞાનનો ઉપયોગ દરેક ક્ષેત્રમાં થતો હોઈ તેનું પુનરાવર્તન થાય અને વિદ્યાર્થીને સંખ્યાજ્ઞાનની સંકલ્પના સ્પષ્ટ થાય તે જરૂરી છે.
- અહીં વિદ્યાર્થીને પુનરાવર્તન માટે સંખ્યાની રચના, સંખ્યાને અંકમાં અને શબ્દોમાં લખવી, વચ્ચેની સંખ્યા, તરત પછીની અને પહેલાંની સંખ્યા, નાની-મોટી સંખ્યા, આપેલ અંકો પરથી સંખ્યા બનાવવી, સંખ્યાનો વિસ્તાર અને પેટર્નની વિષયવસ્તુ આપવામાં આવેલ છે.
- આ બાબતો વિદ્યાર્થીને વધુ સ્પષ્ટ થાય તે માટે જરૂર પડે તે જગ્યાએ વિદ્યાર્થીને યોગ્ય માર્ગદર્શન આપવું અને જરૂર પડે તો વિદ્યાર્થીને વધુ પુનરાવર્તન કરાવવું. જેથી આગળના ધોરણમાં વિદ્યાર્થીને આ અંગેનો ખ્યાલ સ્પષ્ટ રહે.

• સંખ્યાની ઓળખ

પ્રશ્ન-૧ જોડકાં જોડો.

(१) उइ

આઠસો નેવ્યાસી

(2) YC

ત્રણ હજાર છસો સત્યોત્તેર

(3) ૭૨

બસો ઓગણત્રીસ

(૪) ૫૩૩

સાતસો બેતાળીસ

(૫) ૨૨૯

ચારસો ત્રેસઠ

(ह) ७४२

આઠ હજાર નવસો બાશું

(9) ८८૯

ઓગણપચાસ

(८) ४९३

છત્રીસ

 બોત્તેર

(90) ८૯૯૨

પાંચસો તેત્રીસ

પ્રશ્ન-૨ વચ્ચેની સંખ્યા લખો.

- (9) २६, ______, २८
- (२) ३६, ______, ३८
- (3) 82, _____, 88
- (૫) ૩૨૬, _____, ૩૨૮
- (E) Y3E, _______, Y3C
- (9) YOE, _____, YOZ
- (૮) ૫૭૬૩, _____, ૫૭૬૫
- (૯) ८८८८, _____, ८८७०
- (૧૦) ૯૯૩, _____, ૯૯૫

પ્રશ્ન-૩	તરતની	પહેલાંની	સંખ્યા	લખો
7t 7t \	10 610 00	CO ~ CC CC		~ 0 00

- (q) _____, yo
- (૨) _____, પ૧
- (૩) ______, દ્વ
- (Y) _____, २०૯
- (પ) _____, ૩૩૭
- (६) ______, ४६७
- (૭) _____, ૫૯૯
- (८) _____, ६०७
- (૯) ______, ૭૫૩૩
- (90) ______, ८६३६

પ્રશ્ન-૪ તરતની પછીની સંખ્યા લખો.

- (૧) ૫૭, _____
- (¿) ૯૮, _____
- (3) \$3, _____
- (४) ૫૩૬, _____
- (પ) ૭૦૫, _____
- (૭) ૯૫૩, _____
- (८) ছ৩২, _____
- (e) e335, _____
- (१०) ८८२०, _____

પ્રશ્ન-૫ (અ) સૌથી નાની સંખ્યા પર 🔾 કરો.

(9) २०, २३, २६

(૨) ૩૬, ૧૯, ૪૩

(3) ४६, ४७, ४२

- (૪) ૫૩, ૫૯, ૫૧
- (૫) ૩૩૬, ૩૨૯, ૩૨૬
- (६) ५०१, ५०३, ५०८
- (9) २३८, २८३, २३६
- (८) ८७७, ८७३, ८७८
- (c) \$\forall \text{\$\geq}(0) \quad \quad \text{\$\geq}(0) \quad \text{\$\geq}(0) \quad \quad \text{\$\geq}(0) \quad \
- (બ) નીચે આપેલ અંકોનો ફક્ત એક વખત ઉપયોગ કરી ત્રણ અંકની સૌથી નાની સંખ્યા બનાવો.
- (૧) ૫, ૪, ૯ _____
- (૨) ૧, ૬, ૫ _____
- (3) γ , q, ξ _____
- (x) x, u, 3 _____
- (૫) ૯, ૮, ૩ _____
- (ミ) の, ぇ, ૯ _____
- (૭) ૫, ૯, ૨ _____
- (e) 9, 9, 4 _____
- (90) 3, *t*, *y* _____

પ્રશ્ન-૬ (અ) સૌથી મોટી સંખ્યા પર □ કરો.

(બ) નીચે આપેલ અંકોનો ફકત એક વખત ઉપયોગ કરી ત્રણ અંકની સૌથી મોટી સંખ્યા બનાવો.

• સંખ્યાનો વિસ્તાર

પ્રશ્ન-૭ વિસ્તાર પરથી સંખ્યા લખો.

(૨) પ દશક
$$+ \xi$$
 એકમ $=$ ______

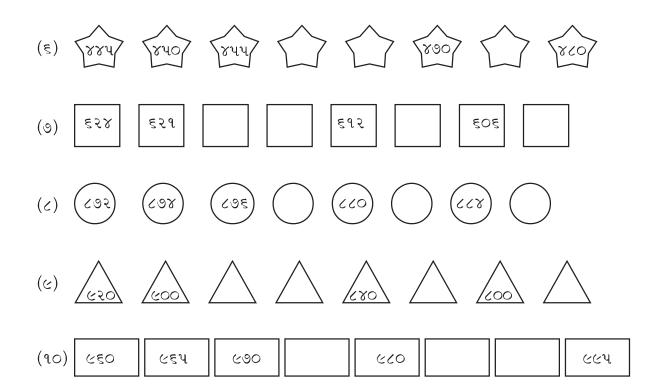
(૧૦) ૭ હજાર
$$+$$
 ૮ સો $+$ ξ દશક $+$ ૫ એકમ $=$ _______

પ્રશ્ન-૮ આપેલ સંખ્યાનો વિસ્તાર લખો.

પ્રશ્ન-૯ પેટર્ન (તરાહ)નો અભ્યાસ કરીને ખૂટતી સંખ્યા લખો.

$$(4) \quad \boxed{\xi} \quad \boxed{\zeta} \quad \boxed{40} \quad \boxed{90} \quad \boxed{91} \quad \boxed{90}$$

$$(2) \quad \sqrt{3} \quad \sqrt{\xi} \quad \sqrt{\zeta} \quad \sqrt{44} \quad \sqrt{24} \quad \sqrt{44} \quad \sqrt$$



Thirty

English

શિક્ષક મિત્રો, પ્રથમ પાંચ પ્રવૃત્તિઓનો મુખ્ય હેતુ અંગ્રેજી ભાષાનો 'શ્રવણ' મહાવરો મળી રહે તેમજ બાળકો શબ્દો ઓળખતા થાય તે છે. વારંવાર શ્રવણ થતાં શબ્દો અને તેના અભિનયથી ધીમે-ધીમે બાળકોનાં શબ્દભંડોળમાં પણ વધારો થશે.

1. Let Us Sing and Dance

શિક્ષકની મદદથી નીચેનું ગીત અભિનય સાથે ગાઓ.

Hop a little

Jump a little

One, two, three.

Run a little

Skip a little

Tap your knees.

Bend a little

Stretch a little

Nod your head.

Yawn a little

Sleep a little

In your bed.

આપેલ ગીતમાં 'a little' જ્યાં-જ્યાં આવે ત્યાં તેની નીચે લીટી કરો અને તેને ગણી સંખ્યા લખો.

2. Listen and Do

• શિક્ષક એકશન સાથે નીચેની સૂચના આપશે.

ઉદાહરણ : Jump two times.

વિદ્યાર્થીઓ સૂચનાને અનુસરશે. નીચે આપેલા સૂચનાઓનો મહાવરો વિદ્યાર્થીઓ પાસે કરાવવો.

(1) Stand up.


(4) Raise your hands.

(2) Sit down.

(5) Open your eyes.

(3) Close your eyes.

(6) Skip three times.



Ninety two